

GUIA PRIMEIRO ACESSO
AMBIENTE VIRTUAL DE APRENDIZAGEM
CENTRO PAULA SOUZA

Sumário

1. O Ambiente Virtual de Aprendizagem – AVA	3
1.1. Primeiro acesso	3
1.2. Atualizando seu perfil	4
1.3. Acessando os cursos.....	9
1.4. Acessando os conteúdos e atividades das disciplinas.....	10
1.5. Saindo do AVA	11

1. O Ambiente Virtual de Aprendizagem – AVA

Este manual apresenta como acessar o Ambiente Virtual de Aprendizagem (AVA) do **Centro Paula Souza**, além de mostrar como navegar pelos conteúdos dos curso e como utilizar as principais ferramentas do AVA.

1.1. Primeiro acesso

Na tela inicial, preencha os campos **CPF** e **Senha** e clique em **ENTRAR** para realizar o *login*.



NOTÍCIAS

Acompanhe as últimas notícias do Centro Paula Souza.



SUPORTE TÉCNICO

Em caso de dúvidas, entre em contato conosco.



PRIMEIRO ACESSO

Orientações para seu primeiro acesso na plataforma.

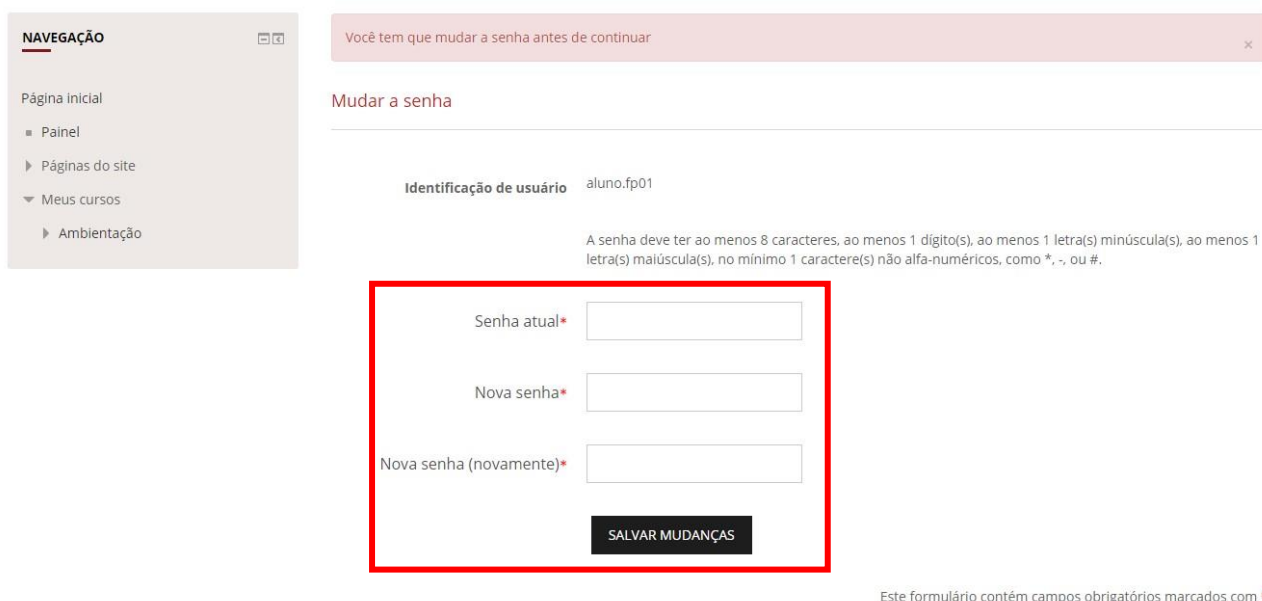
Em caso de problemas para realizar o acesso, clique no ícone de **SUPORTE TÉCNICO** para verificar os canais de comunicação.

Somente em seu primeiro acesso no AVA você será direcionado para uma tela onde deverá alterar sua senha. Insira sua senha inicial em **Senha atual** e, nos campos **Nova senha** e **Nova senha (novamente)**, digite sua nova senha. Observe que sua nova senha deverá ter, **no mínimo**:

- 8 caracteres;
- 1 dígito numérico;
- 1 letra minúscula;
- 1 letra maiúscula;
- 1 caractere não-alfanumérico (um “símbolo”, por exemplo).

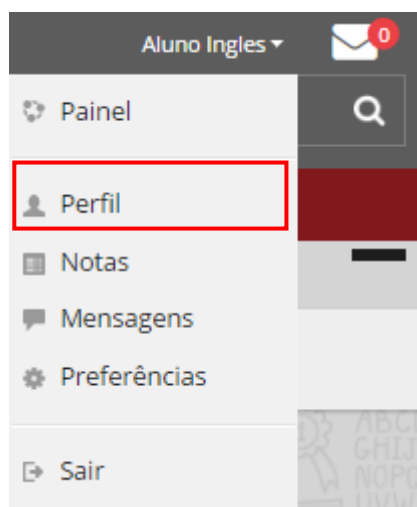
Memorize sua nova senha, pois deverá utilizá-la sempre que for acessar o AVA!

Clique em **Salvar mudanças** para concluir a alteração.



1.2. Atualizando seu perfil

Para atualizar as informações contidas em seu perfil, clique sobre seu nome, localizado no canto superior direito da tela (na barra superior do AVA). Em seguida, clique no item **Perfil**.



Na tela de seu perfil, clique em **Modificar perfil**.

NAVEGAÇÃO

[Página inicial](#)

- » Painel
- » Páginas do site
- » Meus cursos

Detalhes do usuário[Modificar perfil](#)

Detalhes do curso**Cursos inscritos**

- English Online - Placement Test
- English Online 1
- English Online 2
- English Online 3

Miscelânea

- Mensagens do blog
- Mensagens do fórum

Relatórios

- Sessões do navegador
- Visão geral das notas

Atividade de login**Primeiro acesso ao site**

quarta, 28 Dez 2016, 13:32 (176 dias 1 hora)

Último acesso ao site











quinta, 22 Jun 2017, 15:53 (agora)

Você será direcionado para a tela de edição do perfil. Os campos que contêm um asterisco vermelho (*) são de preenchimento obrigatório. Os demais campos você poderá deixar em branco.

Observe que os campos **Nome**, **Sobrenome** e **Endereço de email** já estarão preenchidos com os dados fornecidos durante sua inscrição.

Importante: o nome e sobrenome inseridos no perfil serão exibidos em seu **certificado de conclusão do curso**. Portanto, preencha essas informações corretamente, sem abreviações.


Embora não seja obrigatório, você pode fornecer uma breve descrição para seu perfil em **Descrição**. As informações fornecidas neste campo ficarão visíveis para os demais usuários do AVA que visitarem seu perfil.


Nome*	<input type="text" value="Aluno"/>
Sobrenome*	<input type="text" value="Ingles"/>
Endereço de email*	<input type="text" value="aluno@ingles.com.br"/>
Mostrar endereço de email	Apenas os participantes do c ▼
Cidade/Município	<input type="text"/>
Selecione um país	Selecione um país... ▼
Zona de fuso horário	Fuso horário do servidor (Eui ▼)
Descrição ?	<div><div></div></div>


Para adicionar uma **foto** ao seu perfil, clique sobre o item *Imagem do usuário* para expandi-lo. Em seguida, clique sobre o ícone *Adicionar* (em destaque na figura).


▼ Imagem do usuário

Imagem atual




Excluir 

Nova imagem 



Tamanho máximo para novos arquivos: 1Gb, máximo de anexos: 1

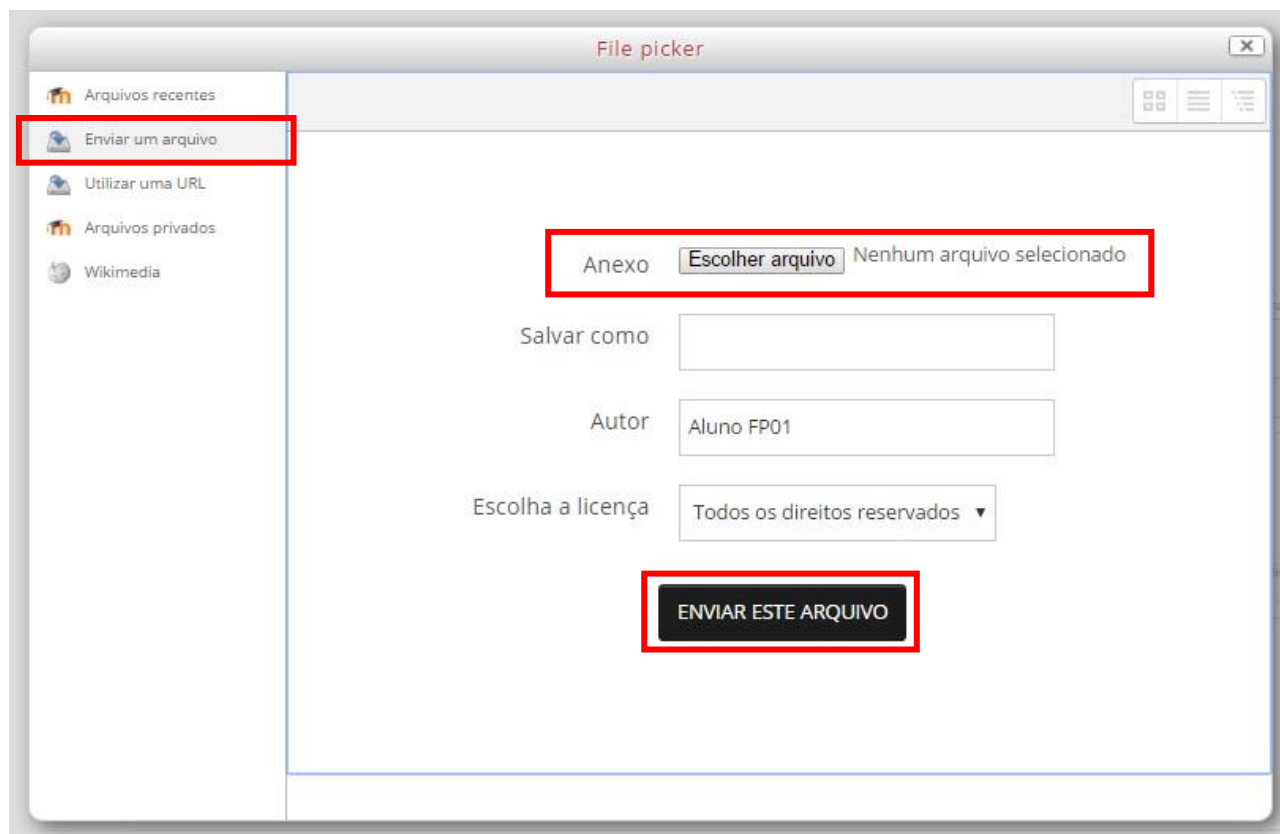
Arquivos



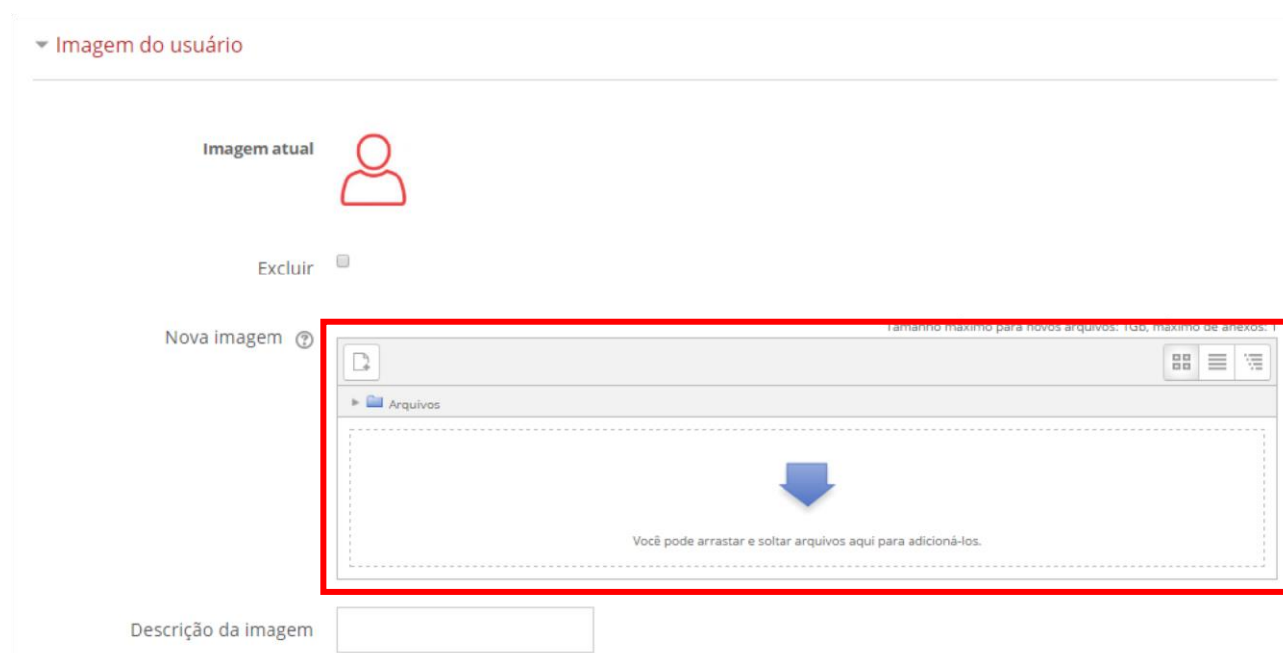
Você pode arrastar e soltar arquivos aqui para adicioná-los.

Descrição da imagem

Na janela que se abrirá, selecione *Enviar um arquivo* no menu lateral esquerdo e, então, clique em **Escolher arquivo**. Selecione a imagem desejada em seu computador e clique em “Abrir” para carregá-lo no AVA. Para finalizar, clique em **Enviar este arquivo**.




Você também pode anexar sua foto simplesmente arrastando o arquivo da imagem em seu computador para a área em destaque:




Salve as alterações realizadas em seu perfil clicando no botão **Atualizar perfil** ao final da página.

Nova imagem ? Tamanho máximo para novos arquivos: 1Gb, máximo de anexos: 1



Arquivos



Você pode arrastar e soltar arquivos aqui para adicioná-los.

Descrição da imagem

► Nomes adicionais

► Interesses

► Opcional

ATUALIZAR PERFIL

Este formulário contém campos obrigatórios marcados com *

1.3. Acessando os cursos

Na tela inicial do AVA, preencha os campos **CPF** e **Senha** e clique em **ENTRAR** para realizar o *login*.



Você ainda não se identificou. (Acessar)

Buscar cursos

CPF

CPF

SENHA

Senha

ENTRAR

ATUALIZAÇÃO TÉCNICA

Bem-vindo(a) à Plataforma de Educação a Distância do Centro Paula Souza!



NOTÍCIAS

Acompanhe as últimas notícias do Centro Paula Souza.



SUPORTE TÉCNICO

Em caso de dúvidas, entre em contato conosco.



PRIMEIRO ACESSO

Orientações para seu primeiro acesso na plataforma.

Caso já tenha realizado o primeiro acesso e alterado sua senha, ao realizar o *login* você irá visualizar o curso *English Online*, o qual você possui inscrição.



Ao clicar sobre o curso, será direcionado para a página de apresentação, com a listagem dos módulos disponíveis de acordo com o calendário do curso. Também é possível visualizar os módulos através do menu superior **PAINEL**.

Aluno Inglês 0

Buscar cursos

HOME MEUS CURSOS MAPA DE COMPETÊNCIAS RELATÓRIO GERAL **PAINEL**

Página inicial » Cursos » English Online

ENGLISH ONLINE - PLACEMENT TEST ENGLISH ONLINE 1 ENGLISH ONLINE 2 ENGLISH ONLINE 3

ENGLISH ONLINE

Seja muito bem-vindo(a) ao Programa English Online!

Caro cursista,

O Programa English Online vai possibilitar o **desenvolvimento de suas habilidades no idioma inglês**. Por ser um curso totalmente autoinstrucional, a prática de conversação será desenvolvida com menor intensidade, porém, certificando-se nos dez cursos que compõem o programa, você terá adquirido habilidades de leitura, escrita, interpretação de textos e compreensão auditiva em inglês, equivalentes ao nível B1, conforme o Quadro Europeu Comum de Referência para línguas.

1.4. Acessando os conteúdos e atividades das disciplinas

Após realizar o *login* e selecionar o módulo desejado, você verá a tela de acesso aos conteúdos e atividades do mesmo.

ENGLISH ONLINE 1 CANAL DE COMUNICAÇÃO

Seu progresso ?

Bem-vindo(a) ao curso English Online 1!

Nesse curso, você irá conhecer Camila acompanhando-a em sua rotina diária nos Estados Unidos. Ela irá te contar um pouco sobre a sua vida, o que gosta de fazer, como é seu dia, apresentar alguns amigos e mostrar alguns locais no decorrer das nove unidades. Clique na casa 1 do tabuleiro para iniciar a jornada!

Bons estudos!



1.5. Saindo do AVA

Para sair do AVA clique sobre seu nome, localizado no canto superior direito da tela (na barra superior do AVA), e em seguida clique em **Sair**.

